



XXXIV
CONGRESO
COLOMBIANO DE
DERMATOLOGÍA
24 AL 27 DE ABRIL, MEDELLÍN 2025

Informe general dirigido a las empresas farmacéuticas, dermocosméticas y de equipos médicos patrocinadores del *XXXIV Congreso Colombiano de Dermatología*.

Generalidades:

- **76** marcas comerciales presentes en el evento.
17% de crecimiento en comparación con la edición anterior.
- **1.276** médicos dermatólogos y residentes asistieron al Congreso.
Un **22%** más que en la edición anterior.
- **77** sesiones académicas.
4 salones en simultánea durante 3 días.
- Estaciones temáticas de snacks y café patrocinadas.
- Servicio de almuerzo tipo buffet para los asistentes.
50% del costo subsidiado por AsoColDerma.
- Curso práctico de cirugía dermatológica
104 dermatólogos participantes.
Por primera vez en la historia del Congreso.
- **2** espacios clínicos habilitados para procedimientos estéticos.
- **4 horas** de práctica en vivo sobre Técnicas de inyección estética facial en entornos clínicos reales.
- **147** presentaciones de póster
22 más que en la edición anterior.
- Transporte incluido desde y hacia los hoteles oficiales del evento.

Información sobre número total de asistentes: **1.276**



¿Cuántos Asociados hay actualmente (2025)

Miembros de AsoColDerma

• Dermatólogos: **1.278**

*Anualmente ingresan en promedio 30 nuevos miembros

Aspirantes a miembros

• Residentes: **160**

Dermatólogos asociados con AsoColDerma: **870** **68%** Del total de asociados

Residentes de dermatología en Colombia: **160** **100%** Del total de residentes

Dermatólogos en Colombia No asociados: **115**

Dermatólogos extranjeros: **9**

Residentes de dermatología extranjeros: **75**

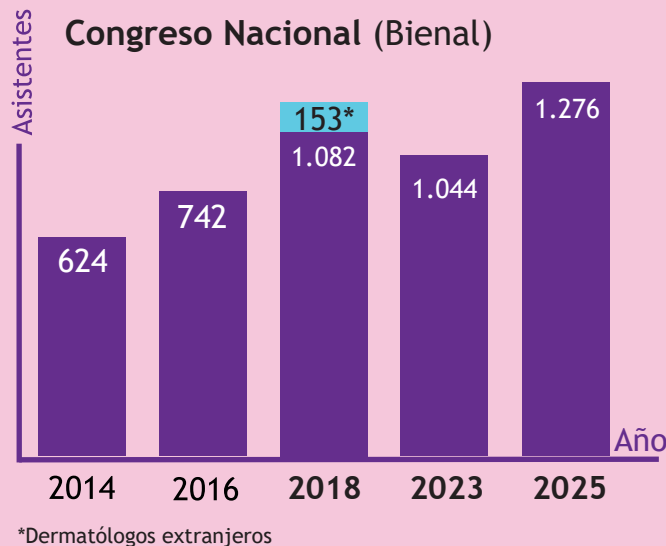
*Otros conferencistas: **30**

Conferencistas extranjeros por AsoColDerma: **17**

*Otros conferencistas: se refiere a conferencistas de otras especialidades y conferencistas extranjeros que aportaron las marcas participantes en los simposios patrocinados.

1.276

Total asistentes



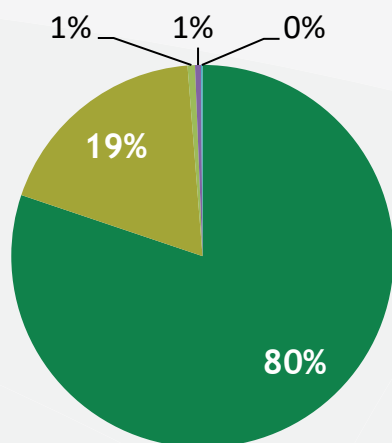
InContacto *Leads*

Marcas habilitadas para su uso: **67** Leads sincronizados: **8.761**

Estadísticas / calidad del Congreso

Respuestas a la encuesta: **797**

Calidad de los profesores internacionales invitados.

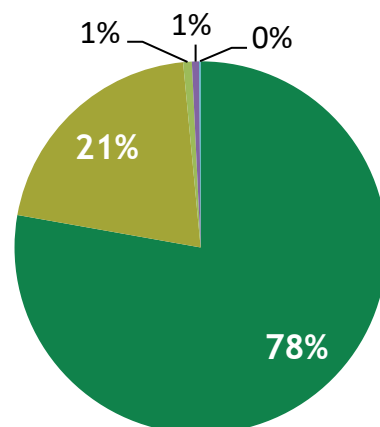


Académicas:

99% Calif. positiva

- E (Excelente)
- B (Bueno)
- N/A (Si la pregunta no aplica al servicio prestado)
- R (Regular)
- M (Malo)

Calidad de los profesores nacionales invitados

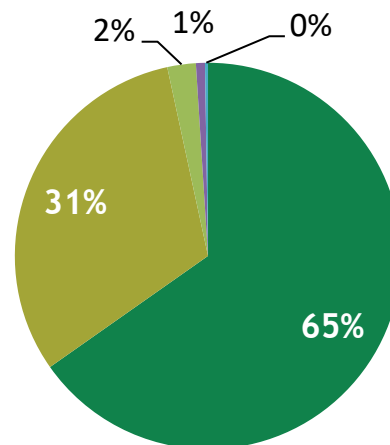
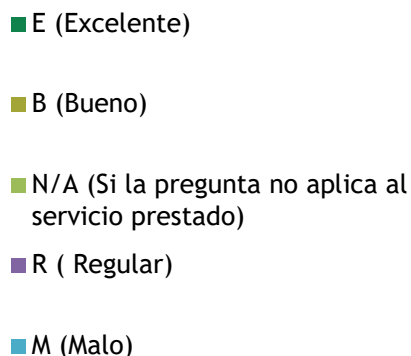
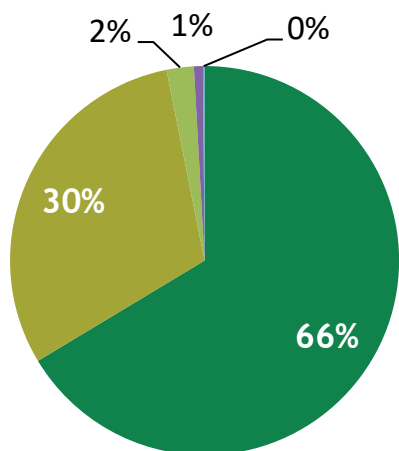


Académicas:

Calidad de los temas tratados en cada uno de los Simposios.

96% Calif. positiva

Relevancia de los temas tratados en el Congreso.

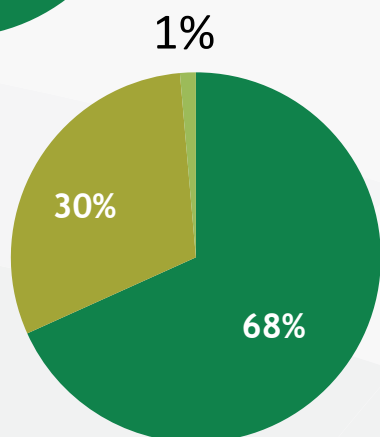
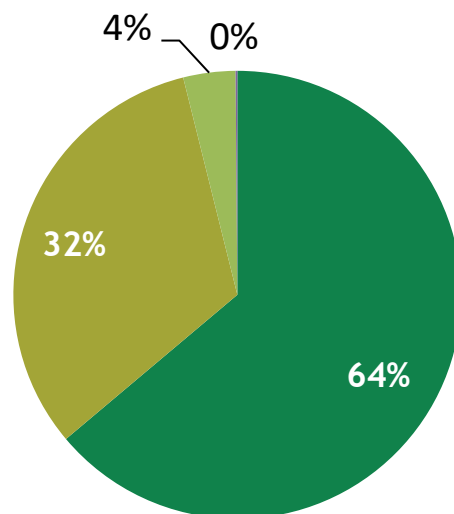
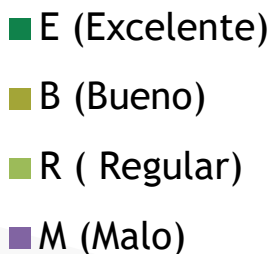
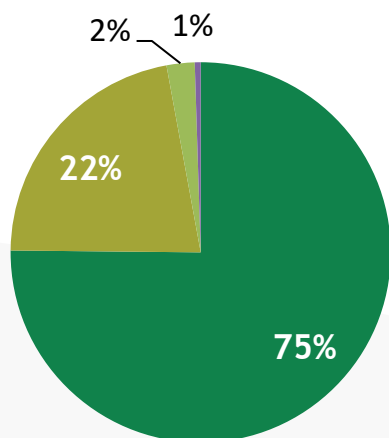


Logísticas:

Calidad y servicio en el proceso de registro al evento

97% Calif. positiva

Servicio y eficacia del personal logístico y organización



Las instalaciones y ambientación del centro de Eventos PLAZA MAYOR en general ¿estaban en condiciones adecuadas?

Elaborado por:

Juan Camilo Gómez

Director ejecutivo / Operador del Congreso

AsoColDerma